

TUTO N°7



Compétences numériques

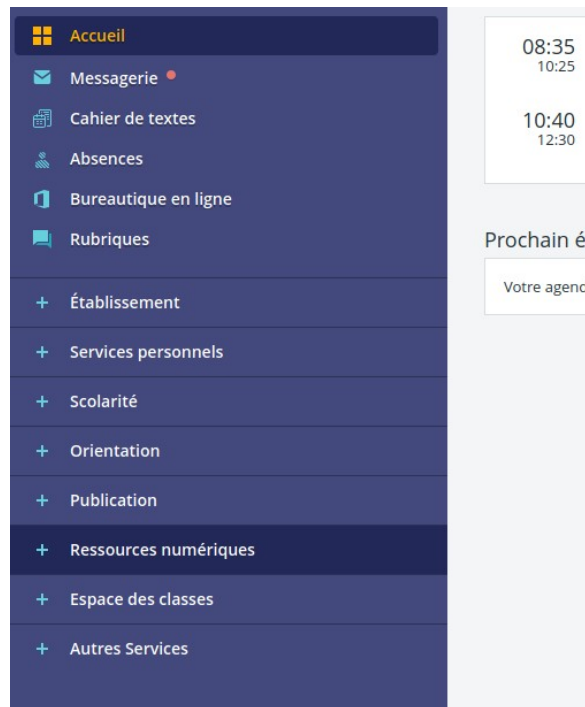
Se former et se tester

1. ACCEDER à PIX :

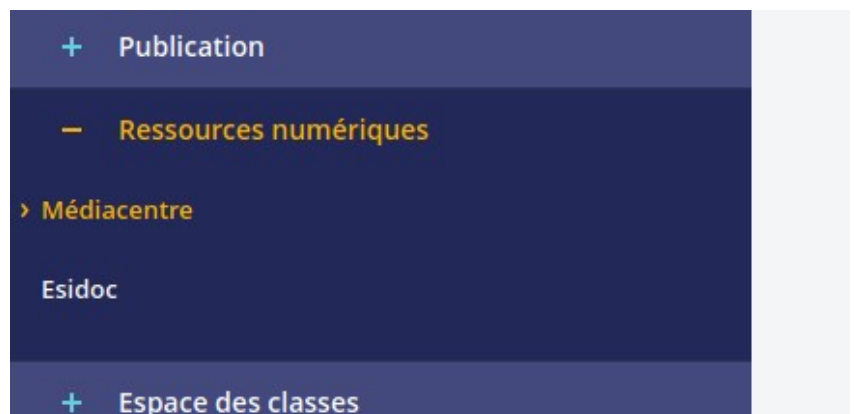
Dans l'ENT,

cliquer sur

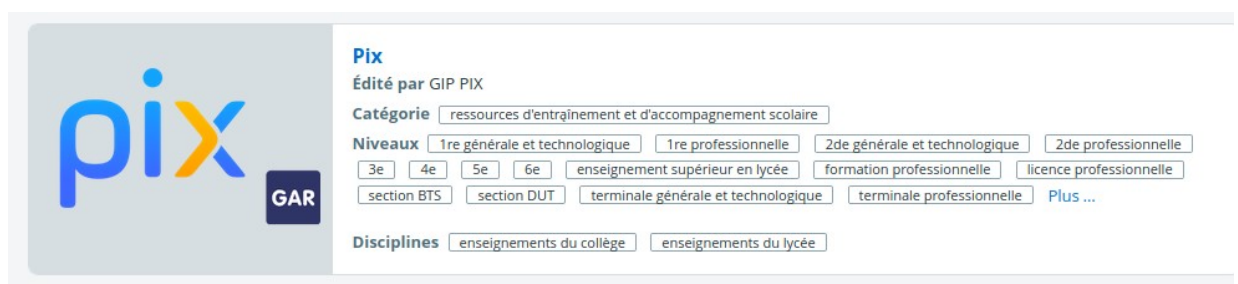
RESSOURCES NUMERIQUES



Puis **MEDIACENTRE**



Puis
PIX



2. Sélectionner ce que vous voulez faire :

Dans l'onglet en haut :

ONGLET PROFIL : séries de MINI TEST

votre « **SCORE PIX** » est affiché dans l'hexagone VIOLET.



Vous suivez l'évolution de votre score au fur et à mesure de la réussite des tests :



ONGLET PARCOURS: Permet de réaliser des parcours proposés par les enseignants sur un ou plusieurs domaines.



Profil

Parcours

Certification

Aide

Vous souhaitez participer
à un parcours de test

Saisissez le code du parcours

Commencer mon parcours

Plusieurs parcours sont dores et déjà disponibles :

communiquer : **QYUQEX162**

traitement de textes : **MFEEYJ128**

découverte de pix : **GNHEKN673**

découverte de pix en 5e : **GFKFGW871**

Après avoir saisi le code, il faut saisir sa date de naissance pour accéder au parcours :

Un tout petit détail !

Remplissez les informations manquantes

Prénom

Nom

Date de naissance

Vérifiez vos informations afin de
continuer ou prévenez l'organisateur de
votre parcours.

C'est parti !

Voilà pour les bases.

Et n'oubliez pas, en informatique comme dans beaucoup de
domaine: «c'est en forgeant que l'on devient forgeron».

C'est donc par la pratique que l'on progresse!

A bientôt!